ឧបករណ៍បញ្ចេញសំឡេងនៅពេលមានអគ្គិភ័យឬផ្សែង (Smoke Alarm)

ឧបករណ៍បញ្ចេញសំឡេងនៅពេលមានអគ្គិភ័យ ឬផ្សែងផ្តល់លោកអ្នកនូវការព្រមានជាមុនអំពីអគ្គិភ័យ និងផ្តល់ឲ្យលោកអ្នកនូវពេលសម្រាប់រត់គេចដោយសុវត្ថិភាព។ ច្បាប់នៃរដ្ឋវិចតូរីយ៉ាតម្រូវឲ្យមានឧបករណ៍នេះយ៉ាងតិចមួយនៅតាមជាន់នីមួយៗនៃគេហដ្ឋានទាំងអស់។ មានតែ ឧបករណ៍បញ្ចេញសំឡេងនៅពេលមានអគ្គិភ័យ ឬផ្សែងដែលមានដំណើរការពេញលេញប៉ុណ្ណោះ ដែលសង្គ្រោះអាយុជីវិតបាន។

ដោយគ្មានឧបករណ៍បញ្ចេញសំឡេងនៅពេលមានអគ្គិភ័យ ឬផ្សែងដែលមានដំណើរការពេញលេញនៅក្នុងផ្ទះលោកអ្នក, លោកអ្នកទំនងជាកើតមានការបាត់បង់និងខូចខាតទ្រព្យសម្បត្តិចំនួន ◆57%, ទំនងជាកើតមានរបួសធ្ងន់ធ្ងរចំនួន ◆26% ហើយទំនងជាមានឱកាសបាត់បង់ជីវិត ច្រើនជាងអ្នកដែលមានឧបករណ៍បញ្ចេញសំឡេងនៅពេលមានអគ្គិភ័យ ឬផ្សែងដែលមានដំណើរការពេញលេញដល់ទៅ◆បួនដងឯណោះ។

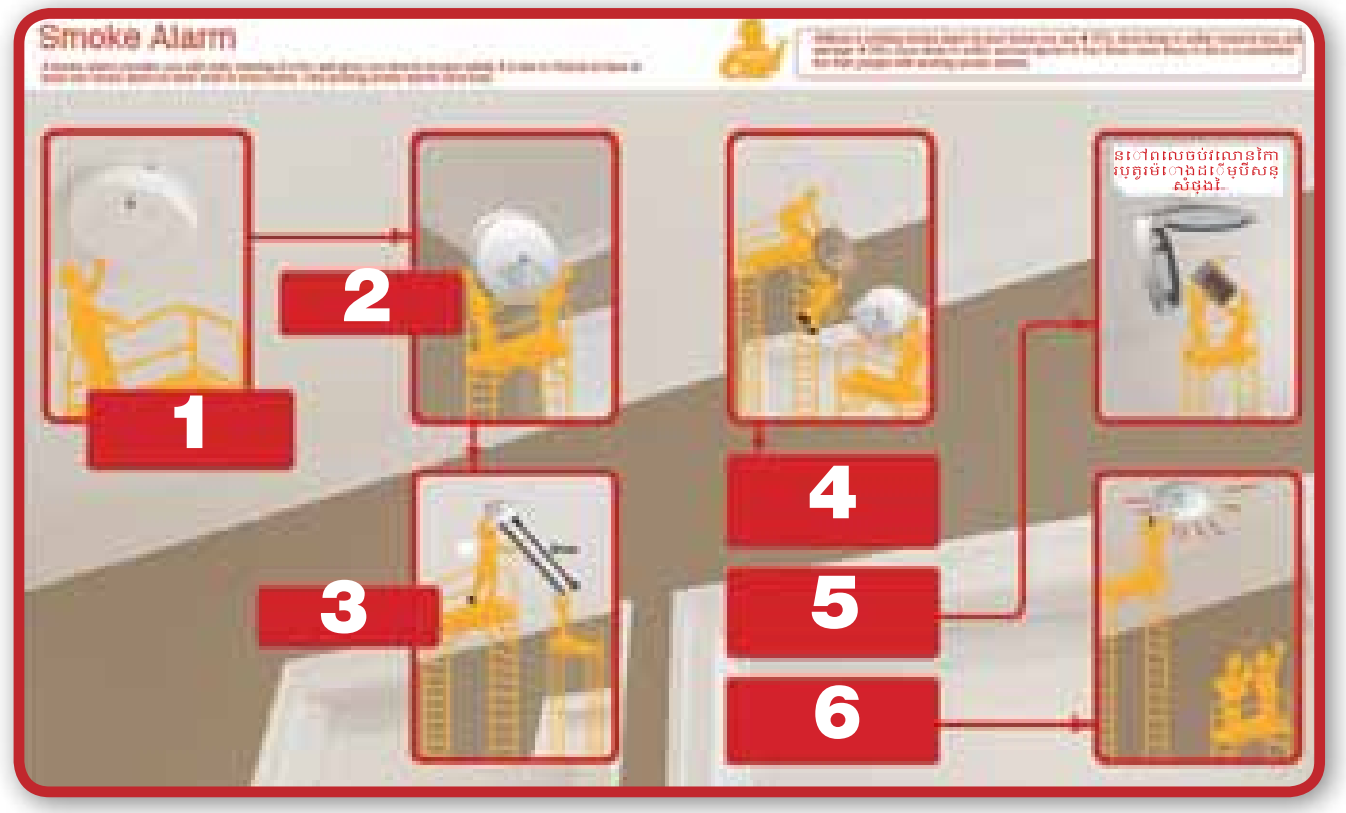

1. សេវាពន្លត់អគ្គិភ័យអូស្ត្រាលីទាំងអស់ស្នើឲ្យប្រើឧបករណ៍បញ្ចេញសំឡេងនៅពេលមានអគ្គិភ័យ ឬផ្សែងប្រភេទស្រូបអគ្គិសនី (photoelectric smoke alarms)។
2. ត្រូវដំឡើងឧបករណ៍បញ្ចេញសំឡេងនៅពេលមានអគ្គិភ័យ ឬផ្សែងនៅនឹងពិតាន។
3. ចម្ងាយយ៉ាងតិច 30 សង់ទីម៉ែត្រពីជញ្ជាំង។
4. រៀងរាល់ដប់ឆ្នាំ ត្រូវផ្លាស់ឧបករណ៍បញ្ចេញសំឡេងនៅពេលមានអគ្គិភ័យ ឬផ្សែងទាំងអស់ ដោយរួមទាំងឧបករណ៍ដែលតភ្ជាប់ទៅនឹងចរន្តអគ្គិសនី។
5. រៀងរាល់ឆ្នាំ ផ្លាស់ថ្មពិលនៅក្នុងឧបករណ៍បញ្ចេញសំឡេងនៅពេលមានអគ្គិភ័យ ឬផ្សែងរបស់លោកអ្នក ហើយបោសសម្អាតធូលី នៅជុំវិញគម្របខាងក្រៅដោយថ្នមៗ។
6. រៀងរាល់ខែ ចុចគន្លឹះធ្វើតេស្តនៅលើឧបករណ៍បញ្ចេញសំឡេងនៅពេលមានអគ្គិភ័យ ឬផ្សែងនៅរៀងរាល់ខែ និងរង់ចាំទាល់តែឮសំឡេងស្រែកប៊ីប, ប៊ីបប៊ីប។

ផែនការរត់ចេញពីផ្ទះ

វាជាការសំខាន់ណាស់ដែលអ្នកត្រូវដឹងថាអ្វីដែលត្រូវធ្វើ ប្រសិនបើអគ្គិភ័យកើតមានឡើង ។ សូមធ្វើតាមវិធានទាំងនេះ ធ្វើផែនទីគូសបង្ហាញពីរបៀបដែលអ្នកអាចនឹងរត់ចេញពីអគ្គិភ័យក្នុងផ្ទះរបស់អ្នក ហើយហាត់អនុវត្តជាមួយក្រុមគ្រួសារទាំងមូល។

សូមត្រាក់ទុកថាអ្នកអាចរត់គេចចេញពីផ្ទះរបស់អ្នកក្នុងគ្រាអាសន្ន។ ចូរចងចាំ អ្នកពុំអាចរត់គេចចេញបានទេ ប្រសិនបើអ្នកបានចាក់សោទ្វាររបស់អ្នក។

1. ត្រូវបន្ទាបខ្លួនឲ្យទាបនិងគេចចេញពីផ្សែង។
2. បើមានសុវត្ថិភាព សូមបិទទ្វារទាំងឡាយដើម្បីពន្យឺតការរាលដាលនៃភ្លើងឆេះនិងផ្សែង។
3. សូមស្រែកប្រាប់អ្នកឯទៀតនៅតាមផ្លូវរត់ចេញរបស់លោកអ្នក។
4. ត្រូវចាកចេញនិងកុំចូលទៅផ្ទះវិញ។
5. ជួបគ្នានៅកន្លែងមានសុវត្ថិភាពមួយដូចជានៅកន្លែងប្រអប់សំបុត្រនៅក្រៅផ្ទះលោកអ្នក។
6. ទូរស័ព្ទទៅលេខ 000 (សូន្យបីដង) ពីទូរស័ព្ទដៃ ឬទូរស័ព្ទរបស់អ្នកជិតខាង។ ស្នើសុំជួបផ្នែកអគ្គិភ័យ។ (FIRE)

បន្ទប់ចង្ក្រានបាយ និងការចម្អិនអាហារ

ការចម្អិនអាហារនៅបន្ទប់ចង្ក្រានបាយគឺជាមូលហេតុធំបំផុតដែលធ្វើឲ្យមានអគ្គិភ័យក្នុងផ្ទះ។ អគ្គិភ័យនៅក្នុងបន្ទប់ចង្ក្រានបាយរបស់លោកអ្នកអាចបង្កការខូចខាតដ៏ធំធេង។ អគ្គិភ័យនៅបន្ទប់ចង្ក្រានបាយជាហេតុធ្វើឲ្យមានរបួសផ្ទាល់ខ្លួនក្នុងកម្រិតមួយដ៏ខ្ពស់។ សូមយកចិត្តទុកដាក់នៅពេលស្ថិតនៅក្នុងបន្ទប់ចង្ក្រានបាយ។

គួរទុកដាក់បំពង់បាញ់ពន្លត់ភ្លើងនិងភួយគ្របពន្លត់ភ្លើងនៅក្នុងរង្វង់កន្លែងងាយយកបាន ប៉ុន្តែឆ្ងាយពីកន្លែងចម្អិនអាហារ។ កងពន្លត់អគ្គិភ័យ MFB សូមស្នើឲ្យលោកអ្នកប្រើបំពង់បាញ់ពន្លត់ភ្លើងឬភួយពន្លត់ភ្លើងនៅក្នុងករណីដែលលោកអ្នកមានអារម្មណ៍ផ្លូវកាយនិងផ្លូវចិត្តថាអាចប្រើវាដោយសុវត្ថិភាពតែប៉ុណ្ណោះ។

1. មើលខុសត្រូវកុមារជានិច្ចនៅក្នុងបន្ទប់ចង្ក្រានបាយ។ កុំឲ្យកុមារនៅក្បែរជើងក្រាននិងឡចម្អិនអាហារ។ ដាក់ដងឆ្នាំងចូលទៅផ្នែកខាងក្នុង។
2. កុំទុកឲ្យមានកំណាត់ខ្សែលាញ់ ធូលី និងប្រដាប់កាន់ឆ្នាំងក្តៅ ច្រើននៅលើជើងក្រាន ចង្ក្រានអាំងសាច់ គម្របកង្ហារបូមខ្យល់ និងកន្លែងចម្អិនអាហារ។
3. ត្រូវស្ថិតនៅក្នុងបន្ទប់ចង្ក្រានបាយ ដោយកុំទុកការចម្អិនអាហារលើចង្ក្រានចោលឲ្យសោះ។
4. ត្រូវទុកដាក់សារធាតុឆេះបានដូចជាក្រដាសដៃនិងកន្សែងជូតចានឲ្យឆ្ងាយពីកន្លែងប្រភពចម្អិននិងកម្តៅអាហារ។
5. ត្រូវធ្វើឲ្យប្រាកដថា គ្រឿងឧបករណ៍ចម្អិនក្នុងបន្ទប់ចង្ក្រានបាយ មានភាពស្អាតនិងដំណើរការបានល្អ។

បន្ទប់ដំណេក

គ្រោះថ្នាក់អគ្គិភ័យមានភាពខ្លាំងក្លាបំផុតនៅពេលយប់ នៅគ្រាដែលលោកអ្នកលង់ដំណេក។ យើងអាចបាត់បង់ឃានវិញ្ញាណនៅពេលយើងលង់ដំណេក។ ដោយគ្មានឧបករណ៍បញ្ចេញសំឡេងនៅពេលមានអគ្គិភ័យ ឬផ្សែងដែលដំណើរការល្អ លោកអ្នកប្រហែលជាមិនភ្ញាក់ពីដំណេក ឬភ្ញាក់ជ្រុលពេលទៅហើយដើម្បីរត់គេចខ្លួនដោយសុវត្ថិភាព។ ត្រូវដាក់ឧបករណ៍បញ្ចេញសំឡេងនៅពេលមានអគ្គិភ័យ ឬផ្សែង (Smoke Alarm) នៅខាងក្រៅបន្ទប់ដំណេកនានា។ ត្រូវដាក់ឧបករណ៍នេះថែមទៀតនៅក្នុងបន្ទប់ដំណេកណាមួយដែលបិទទ្វារនៅពេលទទួលទានដំណេក។

1. ការជក់បារីនៅលើគ្រែដំណេកមានគ្រោះថ្នាក់ខ្លាំងណាស់។ កុំជក់បារីនៅលើគ្រែដំណេកឲ្យសោះ។
2. ត្រូវធ្វើឲ្យច្បាស់ថា មិនត្រូវដាក់គ្រឿងឧបករណ៍អគ្គិសនីដូចជាប្រដាប់ផ្លុំសក់, ប្រដាប់តម្រង់សក់ និងឡាបថបកុំព្យូទ័រនៅលើគ្រែឡើយ។
3. បើកកុងតាក់ភួយអគ្គិសនីនៅពេល30នាទីមុនពេលចូលដំណេក និងបិទកុងតាក់វិញនៅពេលឡើងលើគ្រែដំណេក។
4. សូមរៀបដាក់ភួយអគ្គិសនីឲ្យរាបស្មើនៅលើគ្រែដំណេកដោយមានកុងតាក់បញ្ជានៅចំហៀងគ្រែ។ សូមឆែករកមើលខ្សែភ្លើងដាច់និងសឹករិលឲ្យបានទៀងទាត់។
5. សូមចងចាំក្នុងការដាក់បន្ថែមនូវឧបករណ៍បញ្ចេញសំឡេង នៅពេលមានអគ្គិភ័យ ឬផ្សែងនៅក្នុងបន្ទប់ដំណេក ទាំងអស់ដែលបិទទ្វារនៅពេលចូលដំណេក។
6. ទិញកញ្ចប់កម្តៅដែលមានសេចក្តីណែនាំតែប៉ុណ្ណោះ ហើយប្រើវាទៅតាមសេចក្តីណែនាំរបស់ក្រុមហ៊ុនផលិត។

METROPOLITAN FIRE AND EMERGENCY SERVICES BOARD (MFB)
www.mfb.vic.gov.au

COUNTRY FIRE AUTHORITY (CFA)
www.cfa.vic.gov.au

© Metropolitan Fire & Emergency Services Board – July 2016

កម្តៅ

ឧបករណ៍កម្តៅអាចមានរួមទាំងគ្រឿងឧបករណ៍ប្រើអគ្គិសនីនិងឧស្ម័ន, កន្លែងដុតភ្លើងដែលបើកចំហ ឧបករណ៍កម្តៅប្រើឧស / ឡចំហេះឈើៗ ឬឧបករណ៍កម្តៅដែលកាន់យកតាមខ្លួនបានដោយមានរួមទាំងឧបករណ៍ប្រើអគ្គិសនី, ឧស្ម័ន និងប្រេងកាត។ អគ្គិភ័យដែលបណ្តាលដោយកម្តៅ កើនឡើងក្នុងអំឡុងរដូវរងា។

ត្រូវបិទឧបករណ៍កម្តៅដែលអាចយកតាមខ្លួនបានទាំងអស់ និងពន្លត់ភ្លើងចំហទាំងឡាយ មុនពេលចាកចេញពីផ្ទះឬចូលដំណេក។

1. ដាក់ហាលសម្ងួតខោអាវនិងវត្ថុឯទៀតឲ្យនៅចម្ងាយយ៉ាងតិចមួយម៉ែត្រពីឧបករណ៍កម្តៅទាំងអស់។
2. សូមធ្វើឲ្យប្រាកដថា គ្រឿងឧបករណ៍កម្តៅត្រូវបានដាក់ដំឡើង, ថែទាំ និងប្រតិបត្តិការដោយយោងទៅតាមសេចក្តីណែនាំរបស់ក្រុមហ៊ុន ផលិត។
3. ត្រូវប្រើរនាំងផ្កាភ្លើងនៅខាងមុខកន្លែងដុតភ្លើងចំហជានិច្ច។
4. គួរសម្អាតបំពង់បង្ហុយផ្សែងនិងបំពង់ផ្សែងរៀងរាល់ឆ្នាំ។
5. ត្រូវរក្សាឥន្ធនៈនិងសារធាតុចំហេះនៅចម្ងាយយ៉ាងតិចមួយម៉ែត្រពីភ្លើង។
6. ត្រូវមើលខុសត្រូវកុមារនៅក្បែរឧបករណ៍កម្តៅគ្រប់ប្រភេទទាំងអស់។ សូមរក្សាចម្ងាយសុវត្ថិភាពរវាងកុមារនឹងឧបករណ៍កម្តៅ។

អគ្គិសនី

គ្រឿងឧបករណ៍អគ្គិសនីទាំងឡាយរួមទាំងក្បាលចែកចាយចរន្តសម្រាប់កន្លែងស៊កពីរ (double adaptors), បន្ទះចែកចាយចរន្តមានកន្លែងស៊កច្រើន (power boards) និងខ្សែភ្លើងបន្លាយបន្ថែម គឺជាមូលហេតុកាន់តែច្រើនឡើងនៃការបង្កអគ្គិភ័យ។ ត្រូវធ្វើទៅតាមសេចក្ដីណែនាំរបស់ក្រុមហ៊ុនផលិតជាប់ជានិច្ច នៅពេលប្រើប្រាស់គ្រឿងឧបករណ៍អគ្គិសនីណាមួយ។
ការប្រើគ្រឿងបរិក្ខារនិងគ្រឿងអគ្គិសនីដែលខូចខាត អាចបណ្តាលឲ្យមានអគ្គិភ័យ។ សូមប្រើតែគ្រឿងឧបករណ៍ណាដែលមានដំណើរការល្អប៉ុណ្ណោះ។

1. ប្រើអំពូលភ្លើងដែលស៊ីភ្លើងតិចសម្រាប់ចង្កៀងអគ្គិសនីដាក់លើតុ។
2. សូមធ្វើឲ្យប្រាកដថា អេក្រង់, ឡែបថបកុំព្យូទ័រ, ទូរទស្សន៍ និងគ្រឿងបរិក្ខារឯទៀតមានខ្យល់ចេញចូលល្អនៅជុំវិញវា ហើយមិនស្ថិតនៅក្នុងកន្លែងគ្មានខ្យល់ចេញចូលឬមានគម្របឡើយ។
3. បិទគ្រឿងឧបករណ៍អគ្គិសនីទាំងអស់នៅកន្លែងកុងតាក់ស៊កភ្លើង នៅពេលមិនប្រើវា។
4. សូមប្រើជាងភ្លើងដែលមានការទទួលស្គាល់តែប៉ុណ្ណោះ ក្នុងការជួសជុលគ្រឿងឧបករណ៍អគ្គិសនី, ខ្សែភ្លើងឬគ្រឿងបរិក្ខារអគ្គិសនីដែលខូចខាតឬមានបញ្ហា។
5. សូមចៀសវាងការប្រើក្បាលចែកចាយចរន្តសម្រាប់កន្លែងស៊កពីរ (double adaptors)។
6. ប្រើបន្ទះចែកចាយចរន្តមានកន្លែងស៊កច្រើន (power boards) ទៅតាមសេចក្តីណែនាំរបស់ក្រុមហ៊ុនផលិត ដោយកុំឲ្យប្រើហួសកម្លាំងភ្លើង ហើយសូមឆែករកមើលការខូចខាតជាប្រក្រតី។

អណ្តាតភ្លើងចំហ

ទៀន, ធូប និងសារធាតុដុតប្រេងក្រអូបត្រូវបានប្រើសម្រាប់ការប្រតិបត្តិកម្មវិធីផ្សេងៗក្នុងសង្គម, វប្បធម៌ និងសាសនា។ នៅពេលប្រើវត្ថុទាំងនេះជាការសំខាន់ណាស់ដែលលោកអ្នកប្រើវាទៅតាមវិធីមានសុវត្ថិភាពដើម្បីចៀសវាងការបង្កអគ្គិភ័យ។
ត្រូវពន្លត់ភ្លើងបារី, ទៀន, ធូប និងសារធាតុដុតប្រេងក្រអូប ជានិច្ចមុនពេលចាកចេញពីផ្ទះ ឬចូលដំណេក។



1. សូមកុំឲ្យវាំងននិងសារធាតុចំហេះឯទៀតនៅជិតអណ្តាតភ្លើងចំហគ្រប់ពេលជានិច្ច។
2. សូមធ្វើឲ្យប្រាកដថា កុមារនិងសត្វទាំងឡាយស្ថិតនៅចម្ងាយមានសុវត្ថិភាពពីទៀន, ធូប និងសារធាតុដុតប្រេងក្រអូប។
3. សូមប្រើតែទៀន, ធូប និងសារធាតុដុតប្រេងក្រអូបប៉ុណ្ណោះ នៅលើផ្ទៃដែលគ្មានសារធាតុចំហេះនិងនៅនឹងល្អ។
4. គួរមានការគ្រប់គ្រងជានិច្ចនូវការប្រើអណ្តាតភ្លើងចំហ។
5. ប្រើប្រដាប់គោះបារីមានទម្ងន់ធ្ងន់និងមានមាត់ខ្ពស់ ដើម្បីបង្ការកុំឲ្យដួលកំពប់ ហើយពន្លត់ភ្លើងបារីឲ្យបានពេញលេញជានិច្ច។
6. សូមទុកដាក់បារី, ដែកកេះ និងឈើគូស កុំឲ្យកុមារយកបាន។

កន្លែងបោកគក់ និង កន្លែងអាំងសាច់

កន្លែងបោកគក់មានគ្រឿងបរិក្ខារអគ្គិសនីជាច្រើនដូចជាម៉ាស៊ីនបោកខោអាវនិងម៉ាស៊ីនសម្ងួត ហើយត្រូវបានប្រើជាកន្លែងទុកផលិតផលសម្អាតនិងសារធាតុគីមី។ ការថែរក្សានិងទុកដាក់ឲ្យបានល្អគឺជាការសំខាន់ក្រៃលែងសម្រាប់កន្លែងបោកគក់ដែលមានសុវត្ថិភាព។
សូមមើលខុសត្រូវកុមារជានិច្ចនៅជុំវិញកន្លែងអាំងសាច់។ សូមកុំពិសាស្រាច្រើនហួស បើលោកអ្នកកំពុងអាំងសាច់ ដើម្បីកុំឲ្យខ្លួនលោកអ្នកនិងអ្នកដទៃរលាកភ្លើង។



1. សូមប្រើចង្ក្រានអាំងសាច់របស់លោកអ្នកនៅតែខាងក្រៅផ្ទះប៉ុណ្ណោះ ហើយដាក់ចង្ក្រាននេះឲ្យនៅចម្ងាយមួយម៉ែត្រពីរបង, រោងទុកដាក់អីវ៉ាន់នៅក្រៅផ្ទះ និងជញ្ជាំង។
2. សូមធ្វើឲ្យប្រាកដថា មានទុយោទឹក ហើយតំណទាំងឡាយមានភាពជាប់ល្អនិងមិនលេចទឹកឡើយ។
3. សូមឆែកមើលថាតើថ្ងៃខែផ្ទៃនាំធ្វើតេស្តធុងឧស្ម័នមានសុពលភាពនៅគ្រាសព្វថ្ងៃឬទេ។
4. សូមសម្អាតក្រណាត់តម្រងនៅបន្ទាប់ពីការប្រើម្តងៗ។
5. សូមទុកដាក់គ្រឿងឧបករណ៍អគ្គិសនីឲ្យឆ្ងាយពីទឹក។
6. សូមទុកឲ្យម៉ាស៊ីនសម្ងួតបញ្ចប់ដំណើរបន្ថយកម្តៅពេញលេញជានិច្ចសិន មុននឹងបញ្ឈប់វា។
7. សូមទុកដាក់សារធាតុគីមីកុំឲ្យកុមារយកបាន។